

# Cookie Consent

## - was können Plugins und Themes?

Talk

beim 1. WordCamp Düsseldorf am 30. November 2019  
#WCDUS

# Checkliste Anforderungen

Was muss eine Cookie-Consent-Lösung können?

## Für User:

- Cookies vor Zustimmung durch User abschalten
- Mehrstufige Optionen bieten, Cookies zuzulassen oder abzuwählen
- Enthaltene Cookies einzeln anzeigen
- Über Cookie-Policy informieren
- Seitenaufruf – auch auf Smartphones – nicht behindern

# Checkliste Anforderungen

Was muss eine Cookie-Consent-Lösung können?

## Für Website-Owner:

- Einfach bedienbar sein
- Cookie-Gruppen bieten – z.B. essenziell, Statistik, Marketing
- individuelle Anpassungen ermöglichen  
(Cookie-Gruppen, Skript-Ergänzungen, Info- und Button-Texte)
- In der Website enthaltene Cookie-Skripte erkennen
- Texte in deutscher Sprache und Mehrsprachigkeit bieten

# Getestete Lösungen

- Borlabs-Cookie – Plugin  
(kostenpflichtig)
- GDPR-Cookie-Consent – Plugin  
(kostenfreie Version)
- Enfold Cookie-Consent-Einstellungen – Theme  
(im kostenpflichtigen Theme enthalten)

# Borlabs Cookie 2.1 – Frontend

## Consent-Box

**Datenschutzeinstellungen**

Wir nutzen Cookies auf unserer Website. Einige von ihnen sind essenziell, während andere uns helfen, diese Website und Ihre Erfahrung zu verbessern.

- Essenziell • Statistiken

**Ich akzeptiere**

Nur essentielle Cookies akzeptieren

Individuelle Datenschutzeinstellungen

[Cookie-Details](#) | [Datenschutzerklärung](#) | [Impressum](#)

---

**Datenschutzeinstellungen**

Hier finden Sie eine Übersicht über alle verwendeten Cookies. Sie können Ihre Zustimmung zu ganzen Kategorien geben oder sich weitere Informationen anzeigen lassen und so nur bestimmte Cookies auswählen.

**Alle akzeptieren** **Speichern** [Zurück](#) | Nur essentielle Cookies akzeptieren

**Essenziell (2)**

Essenzielle Cookies ermöglichen grundlegende Funktionen und sind für die einwandfreie Funktion der Website erforderlich.

[Cookie-Informationen anzeigen](#)

**Statistiken (1)** An ☒

Statistik Cookies erfassen Informationen anonym. Diese Informationen helfen uns zu verstehen, wie unsere Besucher unsere Website nutzen.

[Cookie-Informationen anzeigen](#)

powered by Borlabs Cookie

---

**Statistiken (1)** An ☒

Statistik Cookies erfassen Informationen anonym. Diese Informationen helfen uns zu verstehen, wie unsere Besucher unsere Website nutzen.

[Cookie-Informationen ausblenden](#)

AKZEPTIEREN <input checked="" type="checkbox"/> An	
NAME	Google Analytics
ANBIETER	Google LLC
ZWECK	Cookie von Google für Website-Analysen. Erzeugt statistische Daten darüber, wie der Besucher die Website nutzt.
DATENSCHUTZERKLÄRUNG	<a href="https://policies.google.com/privacy">https://policies.google.com/privacy</a>
COOKIE NAME	_ga_ga_gid
COOKIE LAUFZEIT	2 Jahre

powered by Borlabs Cookie [Datenschutzerklärung](#) | [Impressum](#)

# Borlabs Cookie 2.1 – Backend

## Einstellungen

The screenshot displays the Borlabs Cookie 2.1 Backend settings page. The main heading is 'Allgemeine Einstellungen'. The page includes a navigation bar with links: Dashboard, Einstellungen (active), Cookie Box, Cookie Gruppen, Cookies, Content Blocker, Script Blocker, Import & Export, Lizenz, and Hilfe & Support. The breadcrumb trail shows 'Borlabs Cookie / Einstellungen'.

The settings are organized into two columns:

- Left Column:**
  - Borlabs Cookie Status: ☒ AN
  - Cookie Version: Version 2
  - Update Cookie Version & Neuauswahl erzwingen: ☐ AUS
  - Cookie vor Einwilligung: ☐ AUS
  - Einwilligungen zusammenführen: ☐ AUS
  - Cookies für Bots/Crawler: ☒ AN
  - Respektiere "Do Not Track": ☐ AUS
  - Nach Zustimmung neu laden: ☐ AUS
  - jQuery Handle: jquery
  - Meta-Box anzeigen: ☐ (with a help icon)
- Right Column:**
  - Automatic Domain- and Pfaderkennung: ☒ AN
  - Domain: www.textfuss.de
  - Pfad: /
  - Cookie Laufzeit in Tagen: 365
  - Cross Domain Cookie: (empty text area)

At the bottom of the main settings area, there are checkboxes for selecting which content types the cookie notice should appear on: Avia Framework (avia\_framework\_post), Beiträge (post), Portfolio Einträge (portfolio), and Seiten (page). A blue button 'Alle Einstellungen speichern' is located at the bottom right of the main settings area.

The modal window 'Cookie Einstellungen' is open, showing the same settings as the main page, but with a blue button 'Alle Einstellungen speichern' at the bottom.

# Borlabs Cookie 2.1 – Backend

## Cookie-Box

Borlabs Cookie / Cookie Box

### Allgemeine Einstellungen

Cookie Box anzeigen ☒ AN ?

Integration  ?

Inhalt blockieren ☒ AN ?

Verweigern Option  ?

Verweigern Option ausblenden ☐ AUS ?

Datenschutzseite  ?

☒

Impressumseite  ?

☒

Cookie-Box ausblenden auf der Seite  ?

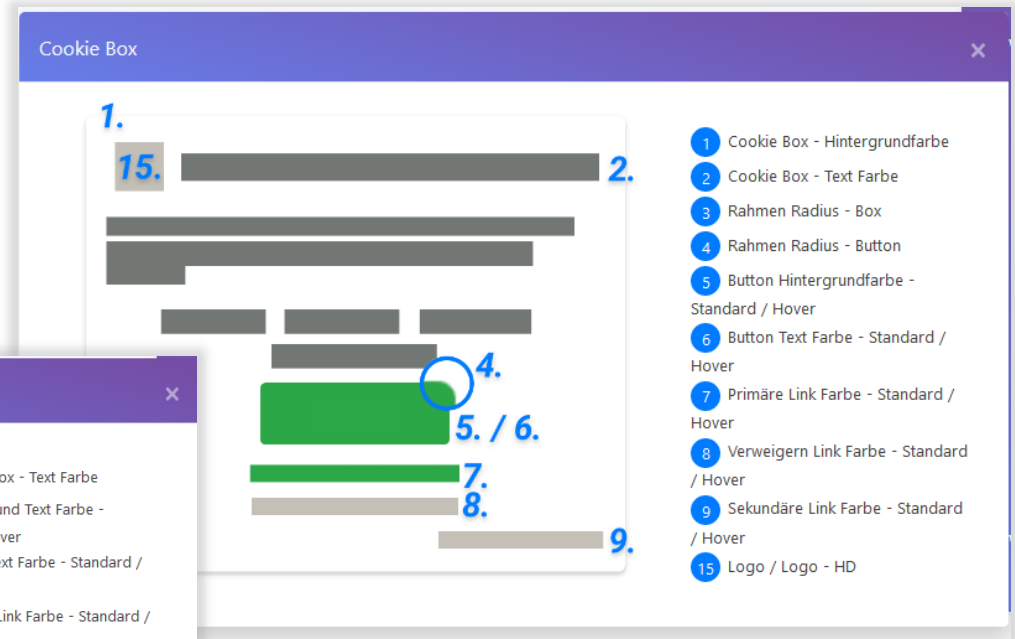
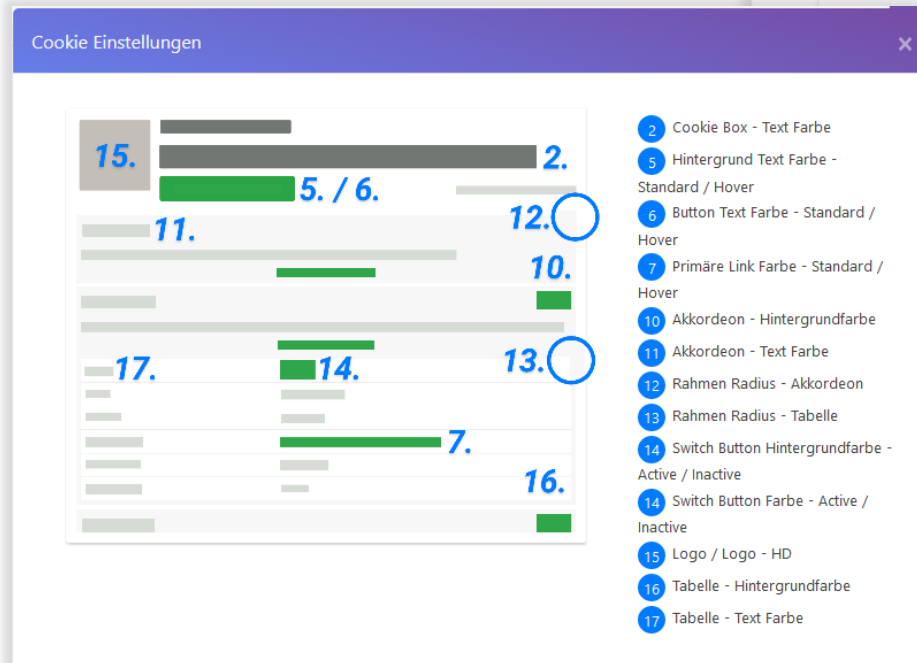
Supporte Borlabs Cookie ☒ AN ?

[Alle Einstellungen speichern](#)

Weitere Einstellungen

# Borlabs Cookie 2.1 – Backend

## Übersicht Einstellmöglichkeiten der Cookie-Box





# Borlabs Cookie 2.1 – Backend

Borlabs Cookie / Cookie Gruppen

## Cookie Gruppen

Neu hinzufügen

Name	ID	Position	Status		
Essenziell	essential	1	-	-	
Externe Medien	external-media	4	<input checked="" type="checkbox"/>	-	
Marketing	marketing	3	<input checked="" type="checkbox"/>	-	
Statistiken	statistics	2	<input checked="" type="checkbox"/>	-	

Borlabs Cookie / Cookies

## Essenziell

Neu hinzufügen

Name	ID	Position	Status		
Borlabs Cookie	borlabs-cookie	1	-	-	
VG Wort	vg-wort	1	<input checked="" type="checkbox"/>		

## Externe Medien

Neu hinzufügen

Name	ID	Position	Status		
Facebook	facebook	1	<input type="checkbox"/>		
Google Maps	googlemaps	2	<input type="checkbox"/>		
Instagram	instagram	3	<input type="checkbox"/>		
OpenStreetMap	openstreetmap	4	<input type="checkbox"/>		
Twitter	twitter	5	<input type="checkbox"/>		
Vimeo	vimeo	6	<input type="checkbox"/>		
		7	<input type="checkbox"/>		

[...]

## Statistiken

Neu hinzufügen

Name	ID	Position	Status		
Google Analytics	google-analytics	1	<input checked="" type="checkbox"/>		

# Borlabs Cookie 2.1 – Backend

The screenshot displays the Borlabs Cookie 2.1 Backend interface, specifically the Content Blocker and Script Blocker sections. The Content Blocker section is in the background, showing a list of blocked content items. The Script Blocker section is in the foreground, showing a message that no script blocker is configured.

**Content Blocker**

Neu hinzufügen

Name	ID	Host(s)	Status		
Facebook	facebook	facebook.com, connect.facebook.net	<input checked="" type="checkbox"/>	-	
Google Maps	googlemaps	maps.google.com, www.google.com/maps/	<input checked="" type="checkbox"/>	-	
Instagram	instagram	instagram.com	<input checked="" type="checkbox"/>	-	
OpenStreetMap	openstreetmap	www.openstreetmap.org	<input checked="" type="checkbox"/>	-	
Standard	default		<input checked="" type="checkbox"/>	-	

**Script Blocker**

Neu hinzufügen

Name	ID	Handles	Blockier Phrasen	Status		
Kein <b>Script Blocker</b> konfiguriert.						

# Borlabs-Cookie – Fazit

Empfehlung: ok 

## User

- Nur essenzielle Cookies beim Aufruf der Website
- essenzielle Cookies nicht abschaltbar
- Diverse Gruppen vorhanden
- Alles verwendeten Cookies können innerhalb ihrer Gruppe angezeigt werden
- Keine Cookie-Richtlinie vorhanden
- Anzeige und Bedienung auf Smartphones und Tablets klappt
- Button vorhanden, um Einstellungen erneut anzuzeigen

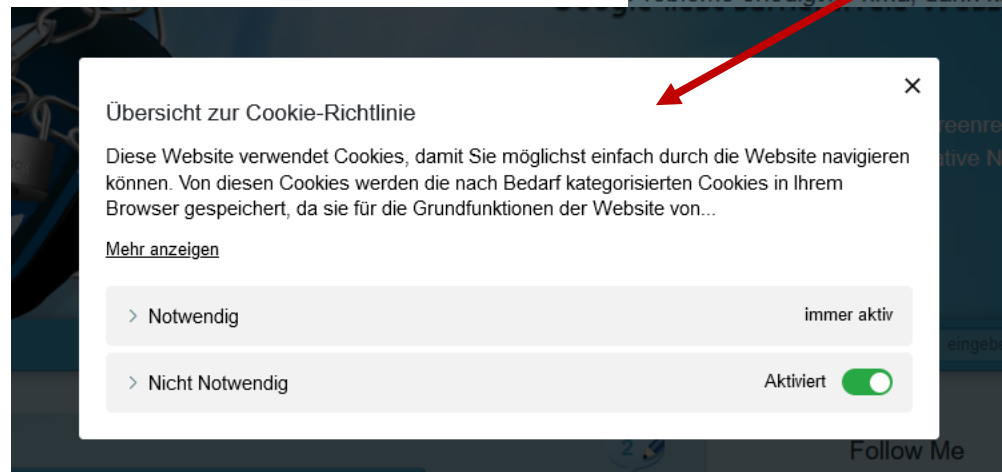
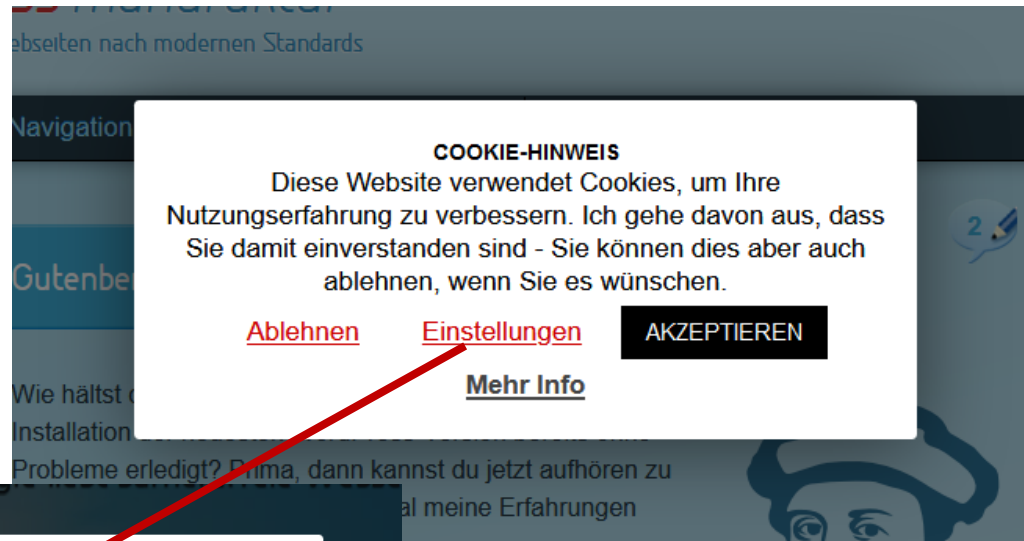
# Borlabs-Cookie – Fazit

## Website-Owner

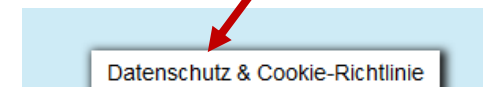
- Leicht bedienbar, gibt diverse Tipps, zeigt Systemstatus an
- Diverse Cookie-Gruppen vorhanden, eigene lassen sich hinzufügen
- individuelle Anpassungen möglich bei Cookies, Skripten und Layout
- Erkennt Cookie-Skripte automatisch anhand ihrer ID
- Blockierung für Third-Party-Skripte, z.B. YouTube, Google-Maps  
Durchsucht die gesamte Seite und bietet Blockiermöglichkeit an
- Texte in Deutsch vorhanden, sonstige Sprachversionen mit WPML und Polylang möglich
- Zusammenführung von Cookie-Einwilligungen bei Multisites
- Statistik über Cookie-Nutzung und Einwilligungshistorie

# GDPR-Cookie-Consent – Frontend

## Consent-Box




Consent-Box  
erneut anzeigen



# GDPR-Cookie-Consent – Backend

## Einstellungen

 Deine Cookie-Richtlinien-Infoleiste ist eingeschaltet

Allgemeines

Cookie-Leiste anpassen

Buttons anpassen

Fortgeschrittene Einstellungen

Hilfestellung

Cookie-Leiste

Erneut-anzeigen-Tab

Andere

**Cookie-Leiste**

Cookie-Leiste ist derzeit:

☒ Aktiv ☐ Aus

Cookie-Leiste als

Pop-up

▼

Overlay hinzufügen?

☒ Ja ☐ Nein

Wenn das Popup aktiv ist, verhindert ein Overlay, dass der Benutzer die Website durchsucht.

Beim Laden

Oben gehalten

▼

Wenn ausgeblendet

Animieren

▼

Cookie-Leiste nach bestimmter Zeit automatisch ausblenden?

☐ Ja ☒ Nein

Cookie-Leiste automatisch ausblenden, wenn der Benutzer scrollt (Accept on Scroll)?

☐ Ja ☒ Nein

Gemäß den aktuellen DSGVO-Richtlinien ist es erforderlich, eine ausdrückliche Zustimmung zu den Cookies einzuholen. Verwende diese Option mit Diskretion, insbesondere wenn du die EU bedienst.

Einstellungen aktualisieren

# GDPR-Cookie-Consent – Backend

## Cookie-Liste

The image displays the backend interface for managing GDPR cookie consent. It features a main table listing cookies and a detailed edit view for the '\_ga' cookie.

**GDPR Cookie Consent Table:**

Cookie Name	Type	Duration	Sensitivity	ID	Description
<input type="checkbox"/> _ga	persistent	2 Jahre	non-necessary	._ga	Dieses Cookie wird von Google Analytics verwendet. Es speichert insbesondere die Verweildauer und welche Seiten bei einem einzelnen Besuch aufgerufen werden. Das Cookie speichert Ihre IP-Adresse in anonymisierter Form und fügt eine zufällig erzeugte Zahl hinzu, um Ihren Besuch eindeutig zuordnen zu können. Laufzeit: 2 Jahre
<input type="checkbox"/> _gat_gtag	session	1 Minute	non-necessary	._gat_gtag	Dieses Cookie ist Bestandteil von Google Analytics und setzt die eindeutige ID. Laufzeit: 1 Minute
<input type="checkbox"/> _gid	1 Tag	non-necessary	._gid	Auch dieses Cookie ist Bestandteil von Google Analytics. Es speichert Informationen, wie meine Website genutzt wird und hilft mir dabei, sie stetig für Sie zu verbessern. Die erhobenen Daten enthalten in anonymisierter Form Informationen zur Anzahl und Herkunft der Besuche und welche Seiten wie lange besucht wurden. Laufzeit: 1 Tag	
<input type="checkbox"/> cookielawinfo-checked-box-necessary	1 Stunde	necessary	cookielawinfo-checked-box-necessary	Dieses Cookie setzt das GDPR-Cookie-Consent-Plugin. Dieses Cookie ist erforderlich, um Ihre Entscheidung in der Kategorie "notwendig" zu speichern. Laufzeit: 1 Stunde	
<input type="checkbox"/> cookielawinfo-checked-box-non-necessary	11 Monate	necessary	cookielawinfo-checked-box-non-necessary	Dieses Cookie setzt das GDPR-Cookie-Consent-Plugin. Dieses Cookie ist erforderlich, um Ihre Zustimmung oder Ablehnung zu den in meiner Website gesetzten Cookies zu speichern. Persönliche Daten werden nicht erhoben. Laufzeit: 11 Monate	
<input type="checkbox"/> viewed_cookie_policy	1 Jahr	necessary	viewed_cookie_policy	Dieses Cookie setzt das GDPR-Cookie-Consent-Plugin. Es ist erforderlich, um Ihre Zustimmung oder Ablehnung zu den in meiner Website gesetzten Cookies zu speichern. Persönliche Daten werden nicht erhoben. Laufzeit: 1 Jahr	
<input type="checkbox"/> PHPSESSID	bis zum Schließen des Browsers	necessary	PHPSESSID	Dieses Cookie ist unbedingt notwendig, damit die Basis-Funktionen in meiner Website wie Navigation, Kommentarfunktion und die Einwahl ins Backend problemlos klappt. Ohne diese Funktionen läuft die Website nicht wie gewünscht. Dies ist ein sog. Session-Cookie, das beim Schließen des Browser wieder gelöscht wird.	

**Cookie-Typ bearbeiten (\_ga):**

- Status:** Veröffentlicht [Bearbeiten](#)
- Sichtbarkeit:** Öffentlich [Bearbeiten](#)
- Veröffentlicht am:** 26. Okt 2019 um 20:26 [Bearbeiten](#)
- In den Papierkorb verschieben** [Aktualisieren](#)
- Cookie-ID:** \_ga
- Cookie-Typ:** (persistent, session, third party) persistent
- Speicherdauer von Besucher-Cookies:** Cookie Duration: 2 Jahre
- Cookie Sensitivity:** (necessary, non-necessary) non-necessary

**Text Content:**

Dieses Cookie wird von Google Analytics verwendet. Es speichert insbesondere die Verweildauer und welche Seiten bei einem einzelnen Besuch aufgerufen werden. Das Cookie speichert Ihre IP-Adresse in anonymisierter Form und fügt eine zufällig erzeugte Zahl hinzu, um Ihren Besuch eindeutig zuordnen zu können. Laufzeit: 2 Jahre

Wortanzahl: 45 Zuletzt geändert von Redaktion am 26. Oktober 2019 um 20:26 Uhr

# GDPR-Cookie-Consent – Backend

Nicht  
erforderlich

## Nicht notwendige Cookie-Einstellungen

### Nicht notwendige Cookies aktivieren

☒ Ja ☐ Nein

### Standardeinstellung

☒ Aktiviert ☐ Deaktiviert

Wenn du diese Option aktivieren, befindet sich der Kategorieumschalt-Button im aktiven Status für die Cookie-Zustimmung.

### Beschreibung

Alle Cookies, die für das Funktionieren der Website nicht unbedingt erforderlich sind und die speziell zum Sammeln personenbezogener Benutzerdaten über Analysen, Anzeigen und andere eingebettete Inhalte verwendet werden, werden als nicht erforderliche Cookies bezeichnet. <strong>Ich nutze in meiner Website die Analyse-Cookies von Google</strong>. Es ist zwingend erforderlich, Ihre Zustimmung einzuholen, bevor dieses Cookie auf Ihrer Website verwendet werden darf.

Dieses Script wird zum Seiten-HEAD-Abschnitt hinzugefügt, wenn die obigen Einstellungen aktiviert sind und der Benutzer seine Zustimmung erteilt hat.

```
<!-- Google Tag Manager -->
<script>(function(w,d,s,l,i){w[l]=w[l]||[];w[l].push(['gtm.start',
new Date().getTime(),event:'gtm.js']);var f=d.getElementsByTagName(s)[0],
j=d.createElement(s),dl=l+'dataLayer'?&l='&l':i;j.async=true;j.src=
'https://www.googletagmanager.com/gtm.js?id='+i+dl;f.parentNode.insertBefore(j,f);
})(window,document,'script','dataLayer','GTM-5D4M63R');</script>
<!-- End Google Tag Manager -->
```

Drucke Scripts im Head-Tag im Frontend, wenn die obigen Cookie-Einstellungen aktiviert sind und der Benutzer seine Zustimmung gegeben hat.  
eg- <script>console.log("header script");</script>

Dieses Skript wird direkt nach dem BODY-Abschnitt hinzugefügt, wenn die oben genannten Einstellungen aktiviert sind und der Benutzer seine Zustimmung gegeben hat.

```
<!-- Google Tag Manager (noscript) -->
<noscript><iframe src="https://www.googletagmanager.com/ns.html?id=GTM-5D4M63R"
height="0" width="0" style="display:none;visibility:hidden"></iframe></noscript>
<!-- End Google Tag Manager (noscript) -->
```

Scriptausgabe vor dem schließenden Body-Tag im Frontend, wenn die obigen Cookie-Einstellungen aktiviert sind und der Benutzer seine Zustimmung gegeben hat.  
eg- <script>console.log("body script");</script>

Einstellungen aktualisieren



# GDPR-Cookie-Consent – Backend

## Cookie-Richtlinie

Cookie-Richtlinie (EU)

### Cookie-Richtlinie

#### Über diese Cookie-Richtlinie

In dieser Cookie-Richtlinie wird erläutert, was Cookies sind. Sie sollten diese Richtlinie lesen, um zu verstehen, wie ich sie verwende, welche Arten von Cookies ich verwende, welche Informationen ich mit Cookies sammle, wie diese Informationen verwendet werden und wie die Cookie-Einstellungen für Ihren persönlichen Daten verwende

Cookie	Typ	Dauer	Beschreibung
_ga	persistent	2 Jahre	Dieses Cookie wird von Google Analytics verwendet. Es speichert insbesondere die Verweildauer und welche Seiten bei einem einzelnen Besuch aufgerufen werden. Das Cookie speichert Ihre IP-Adresse in anonymisierter Form und fügt eine zufällig erzeugte Zahl hinzu, um Ihren Besuch eindeutig zuordnen zu können. Laufzeit: 2 Jahre
_gat_gtag	session	1 Minute	Dieses Cookie ist Bestandteil von Google Analytics und setzt die eindeutige ID. Laufzeit: 1 Minute
			Auch dieses Cookie ist Bestandteil von Google Analytics. Es speichert Informationen, wie meine Website genutzt wird und hilft mir dabei,

# GDPR-Cookie-Consent – Fazit

Empfehlung: ok 

## User

- Nur essenzielle Cookies beim Aufruf der Website
- Nur 2 Gruppen – notwendige und nicht notwendige Cookies
- Keine Einzelanzeige der verwendeten Cookies in der Cookie-Box
- Cookie-Richtlinie mit Anzeige aller verwendeten Cookies
- Anzeige und Bedienung auf Smartphones und Tablets klappt
- Button vorhanden, um Einstellungen erneut anzuzeigen

## Website-Owner

- Einarbeitung erforderlich
- Cookies lassen sich nur den Gruppen „notwendig“ und „nicht notwendig“ zuordnen
- individuelle Anpassungen möglich
  - Cookie-Gruppen – nein
  - Skript-Ergänzungen – ja
  - Info- und Button-Texte - ja
- Erkennt Cookie-Skripte nicht automatisch; sie müssen von Hand eingetragen werden.
- Texte nur in Englisch – müssen übersetzt werden.
- Sprachversionen mit WPML, qTranslate und Polylang möglich

# Enfold-Cookie-Consent – Frontend

(seit Version 4.6.3)

## Consent-Box

The image displays two versions of a cookie consent interface. On the left is a dark-themed 'Consent-Box' with the following text: 'Diese Website verwendet Cookies. Einige sind notwendig, damit diese Website überhaupt funktioniert. Andere helfen uns, unsere Website weiter zu optimieren. Mit Klick auf "Einstellungen" können Sie individuell anpassen, welche Arten von Cookies Sie zulassen möchten.' It features three buttons: 'ALLE AKZEPTIEREN', 'ALLE ABLEHNEN', and 'EINSTELLUNGEN'. On the right is a light-themed 'Privatsphäre & Cookie-Hinweis' page. It includes a section 'Wir wir Cookies nutzen' with a list of categories: 'Essenzielle Cookies und Dienste', 'Google Analytics Cookies', and 'Cookies von Drittanbietern'. Below this is a 'Datenschutzzerklärung' section. A red arrow points from the 'EINSTELLUNGEN' button in the dark box to the 'Cookies von Drittanbietern' link in the light box. At the bottom of the light box are two buttons: 'EINSTELLUNGEN AKZEPTIEREN' and 'ABLEHNEN UND AUSBLENDEN'.

# Enfold-Cookie-Consent – Backend

## (seit Version 4.6.3)

### Cookie Handling and Cookie Consent Messages

Make sure you comply with the [EU cookie law](#) by informing users that your site uses cookies. This can be done with a small notification bar or modal popup window

You can also use the message bar to display a one time message not related to cookies if you do not need to inform your customers about the use of cookies.

More detailed information about the cookie law, message bar usage, the styling of the bar and more can be found in our documentation:

[Enfold Privacy And Cookies.](#)

### Enable cookie consent messages

Enable cookie consent messages



Enable cookie consent messages to use message bar and modal popup.

### Default Cookie Behaviour

User must accept and must opt in, only essential cookies



Select how cookies and privacy options should be loaded by default for new visitors

# Enfold-Cookie-Consent – Backend

(seit Version 4.6.3)

<b>Button-Beschriftung</b>	<b>Icon Button</b>
<input type="text" value="ALLE AKZEPTIEREN"/>	<input type="text" value="Accept all cookies and services, ⚙"/>
<b>Button Tooltip</b>	
<input type="text" value="Erlauben Sie die Verwendung von Cookies. Sie können Ihre"/>	<input type="text" value="Enter an additional tooltip to give a closer information about use of the button"/>
<div>+ ×</div>	

<b>Button-Beschriftung</b>	<b>Icon Button</b>
<input type="text" value="ALLE ABLEHNEN"/>	<input type="text" value="Do not accept and hide   ⚙"/>
<b>Button Tooltip</b>	
<input type="text" value="Lehnen Sie alle Cookies ab, funktioniert unsere Website mē"/>	<input type="text" value="Enter an additional tooltip to give a closer information about use of the button"/>
<div>+ ×</div>	

<b>Button-Beschriftung</b>	<b>Icon Button</b>
<input type="text" value="EINSTELLUNGEN"/>	<input type="text" value="Open info modal on privacy   ⚙"/>
<b>Button Tooltip</b>	
<input anpassen"="" einstellungen"="" individuell="" können="" sie="" type="text" value="Mit Klick auf "/>	<input type="text" value="Enter an additional tooltip to give a closer information about use of the button"/>
<div>+ ×</div>	

# Enfold-Cookie-Consent – Backend

(seit Version 4.6.3)

## Tab Label

Google Analytics Cookies

## Reiter-Inhalt

Diese Cookies sammeln Informationen darüber, wie Sie unsere Website nutzen. Das hilft uns, Ihnen die Informationen zur Verfügung zu stellen, die Sie am meisten Interessieren. Schließlich wollen wir unsere Besucherinnen und Besucher nicht langweilen.  
<br><br>Wenn Sie nicht wollen, dass wir über Ihren Besuch auf unserer Seite Informationen sammeln, können Sie die Cookies hier deaktivieren:  
[av\_privacy\_google\_tracking]Google Analytics Cookies aktivieren/deaktivieren[/av\_privacy\_google\_tracking]



## Tab Label

Cookies von Drittanbietern

## Reiter-Inhalt

✓  
[av\_privacy\_google\_webfonts]Google Webfonts aktivieren/deaktivieren[/av\_privacy\_google\_webfonts]  
  
Google Map Einstellungen:  
[av\_privacy\_google\_maps]Google Maps aktivieren/deaktivieren[/av\_privacy\_google\_maps]  
  
Vimeo und Youtube video Einbettung:  
[av\_privacy\_video\_embeds]Video und Youtube Videos aktivieren/deaktivieren[/av\_privacy\_video\_embeds]



# Enfold-Cookie-Consent – Fazit

Empfehlung: Bedingt 😞

## User

- Nur essenzielle Cookies beim Aufruf der Website
- Reiter für Sortierung in Gruppen
- Einzelanzeige und Auswahl je Cookie
- Keine Cookie-Richtlinie
- Anzeige und Bedienung auf Smartphones und Tablets klappt
- Safari-Anzeige klappt derzeit nicht, nur behebbar mit Bugfix-Datei aus GitHub
- Button vorhanden, um Einstellungen erneut anzuzeigen, aber irritierende Darstellung

## Website-Owner

- Einarbeitung und hoher Arbeitsaufwand erforderlich, da lange Liste mit Einstellungen
- Cookies lassen gruppieren, allerdings nur optisch; Cookies müssen einzeln aktiviert oder deaktiviert werden
- individuelle Anpassungen möglich; Einstellungen sehr flexibel anpassbar
- Erkennt Cookie-Skripte nicht automatisch; sie müssen von Hand eingetragen werden. Für die im Theme enthaltenen Skripte gibt es Shortcodes, auch für Google-Analytics
- Texte hauptsächlich in Englisch – kann in den Einstellungen überschrieben werden
- Sprachversionen wie in Enfold möglich

# Weiterführende Links

## Vorgestellte Lösungen

- <https://de.wordpress.org/plugins/cookie-law-info/>
- <https://de.borlabs.io/borlabs-cookie/>
- <https://kriesi.at/themes/enfold-overview/>
  - <https://kriesi.at/support/topic/cookie-consent-bar-on-mobile/#post-1145904> – Fix für den Safari-Bug, der die Consent-Box nicht darstellt.



# Weiterführende Links

## Weitere Plugins

- <https://de.wordpress.org/plugins/complianz-gdpr/#description>
- <https://wordpress.org/plugins/cookiebot/>
- <https://www.cookieyes.com/>

# Weiterführende Links

## Tools

- <https://www.cookieserve.com/>
- <https://webbkoll.dataskydd.net/de/>